

Station 5: Quiz zum Internet ABC

Gamification mit *Kahoot!*

Kurzbeschreibung

Die Seite internet-abc.de bietet eine schülergemäße Behandlung vieler Themen zum Einstieg in die Welt des Internets. Die Lektionen sind von den Schülern selbstständig durchzuführen und haben direkte Rückmeldungen für die SuS eingebaut. Damit die SuS auch wissen, wie gut sie im Vergleich zu den anderen SuS in der Klasse das Thema durchdrungen haben, wurde hier ein Kahoot!-Quiz zum ersten Lernmodul „Surfen und Internet – so funktioniert das Internet“ erstellt.

Didaktik / Bildungsplanbezug

In der Medienbildung der 5. Klasse sollen die Themen Internetsicherheit, Suchen im Internet und Jugendmedienschutz behandelt werden. Dabei kann das Umfragetool Kahoot! hilfreich als Rückmeldemöglichkeit für die SuS eingesetzt werden. Es kann am Anfang oder am Ende einer Einheit durchgeführt werden und benötigt nur wenige Minuten. Dies dient auch als Ritual zur Unterrichtsrhythmisierung. Durch den Spielcharakter der Umfrage sind die SuS zudem sehr motiviert.



Lehreraktivität

- Die Lehrperson geht auf die Seite von Kahoot.com, sucht das Quiz und startet es.
- Sie gibt die Game-PIN den SuS bekannt.
- Sie startet die Fragen.
- Am Ende kann die Lehrperson die Statistik als Excel-Tabelle herunterladen und bei Bedarf eine genaue Auswertung vornehmen.

Schüleraktivität

- Die SuS rufen mit einem Browser oder der Kahoot!-App die Seite kahoot.it auf und geben die vom Lehrperson gezeigte Game-PIN ein.
- Sie geben ihren Vornamen ein.
- Sie warten, bis die Lehrperson die erste Frage startet, und haben dann 20 Sekunden Zeit die richtige Antwort zu geben.

Verwendete Apps

<p>Browserapp um das Quizz zu erstellen. Am Desktop-Computer ist die Erstellung von der Handhabung einfacher.</p>	
<p>Kahoot! / Kahoot AS App oder Browserapp um das Quizz zu spielen. Kahoot! App ist für Android und iOS verfügbar. Nachteil der App: die Schüler werden beim Start nach ihrem Alter gefragt.</p>	

Material

Kahoot!-Quizz zum Internet ABC:

Teil 1: <https://play.kahoot.it/#/k/e1a8e79c-6cc1-4d02-9b70-d9effe263d33>

Teil 2: <https://play.kahoot.it/#/k/5eefb831-c0f9-4ad9-b210-655cde8c34da>



Teil 1



Teil2

Deutsches Tutorial für *Kahoot!*:

<https://www.youtube.com/watch?v=bX5lddweBjQ>



Schülerarbeitsblatt


Anleitung für Kahoot!

1. Rufe über einen Browser kahoot.it auf.
2. Gebe die vom Lehrer gezeigte GamePIN ein und schreibe danach deinen Vornamen in das Feld.
3. Am Beamer siehst du die Frage mit den vier möglichen Antworten

Programm um sich im Internet zu bewegen



4. Die vier Farben und Formen der Antworten siehst du auch auf deinem Bildschirm



5. Tippe bei deinem Bildschirm auf die Farbe / Form mit der richtigen Antwort bevor die Zeit abgelaufen ist!
6. Du bekommst mehr Punkte, wenn du zuerst richtig geantwortet hast!